Instituto Geral de Perícias do Rio Grande do Sul

CADERNO MAPEADO

IGP RS

Clique aqui para conhecer o material completo

Seja muito bem-vindo!

Olá, futuro aprovado no concurso para o **Instituto-Geral de Perícias do Estado do Rio Grande do Sul - IGP RS.**

Você acaba de baixar a **amostra** de **Caderno Mapeado** para o concurso do IGP RS.

O **Caderno Mapeado** foi pensada para te entregar exatamente o que importa para você na reta final do IGP RS. Ele reúne os principais pontos do conteúdo, com base em uma análise estatística dos temas com maior probabilidade de cobrança na sua prova.

Tudo isso para que você estude de forma assertiva, objetiva e estratégica, focando no que realmente pode te garantir pontos.

Mas antes veja só o depoimento de um dos nossos alunos que foi aprovado recentemente no tão disputado concurso do INSS:

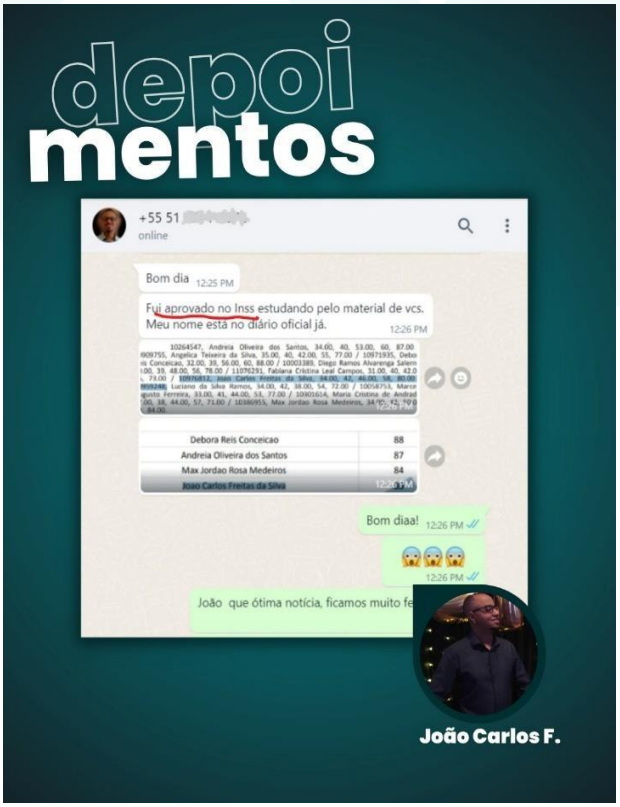

Caso tenha qualquer dúvida, você pode entrar em contato conosco enviando seus questionamentos para o suporte: suporte@cadernomapeado.com.br e WhatsApp.

Clique aqui para conhecer o material completo

Clique aqui para ter acesso ao material completo

Bons Estudos!

Rumo à aprovação!!

Clique aqui para conhecer o material completo

LÍNGUA PORTUGUESA

Compreensão e interpretação e texto

1) Considerações Iniciais

A **compreensão** de um texto é a decodificação da mensagem apresentada, ou seja, é a análise **objetiva** do que está no **explícito** no texto. O contexto em que um texto é produzido pode influenciar significativamente a interpretação. Entender o contexto ajuda a captar melhor a intenção do autor.

2) Interpretação Textual

A **interpretação** de textos compreende a capacidade de chegar a determinadas **conclusões**, por meio da conexão de ideias, após realizar a leitura de algum tipo de texto (visual, auditivo, escrito, oral), de forma a ir **além do texto** propriamente dito. Neste sentido, a interpretação de texto é algo **subjetivo** e que pode variar de leitor para leitor.

A interpretação de texto é uma habilidade essencial para diversos concursos públicos, pois muitas vezes as questões envolvem a compreensão e análise de informações presentes em textos. Vamos te proporcionar algumas **dicas de leitura** importantes para você conseguir identificar e garantir a resposta correta:

Leitura e Identificação do Tema Central

Atenção a Palavras-Chave, palavras repetidas, sinônimos, hiperônimos (palavras que possuem sentido amplo, geral)

Pronomes - circule e aponte o termo referente

Faça o resumo do texto

2.1) Semântica

A **semântica** é um campo de estudo da linguística que se ocupa do **significado** das palavras, frases, expressões e textos. Ela explora como as palavras e as estruturas linguísticas transmitem significado, tanto individualmente quanto em contextos mais amplos.

No âmbito da semântica, existem **conceitos** que estabelecem conexões entre a utilização e a estrutura do significado em **contextos específicos**, além de abordar alguns **fenômenos gramaticais** relacionados ao significado na linguagem. Vamos aprofundar nosso entendimento desses conceitos a seguir:

→ **Sinonímia:** refere-se à relação entre palavras que têm significados semelhantes ou idênticos.

🔎 Ex.: Casa e lar são sinônimos, pois ambos representam o mesmo conceito de residência.

→ **Antonímia**: envolve a relação entre palavras que têm significados opostos.

🔎 Ex.: Rápido e lento são antônimos, já que expressam conceitos contrários de velocidade.

→ **Hiponímia:** ocorre quando uma palavra representa um conceito mais específico em relação a outra.

🔎 Ex.: Rosa é um hipônimo de flor, pois se refere a uma categoria mais específica dentro do grupo mais amplo.

→ **Hiperonímia:** refere-se à relação entre uma palavra mais abrangente e outra mais específica.

🔎 Ex.: Animal é um hiperônimo de cachorro, pois abrange uma categoria mais ampla que inclui várias espécies.

→ **Paronímia:** envolve palavras que têm grafias ou pronúncias semelhantes, mas significados diferentes.

🔎 Ex.: Emigrar e Imigrar são parônimos, embora tenham significados opostos; o primeiro refere-se a sair de um país, enquanto o segundo refere-se a entrar em um país.

→ **Polissemia:** ocorre quando uma palavra possui múltiplos significados relacionados.

🔎 Ex.: A palavra boca pode referir-se à abertura na face humana, à entrada de um rio ou a uma abertura em várias estruturas.

→ **Homonímia:** envolve palavras que têm a mesma forma, mas significados distintos.

🔎 Ex.: Banco pode significar um assento ou uma instituição financeira, dependendo do contexto.

2.1.1) Conotação e Denotação

As palavras e os discursos podem ter sentidos **conotativos** ou **denotativos**. A **conotação** diz respeito às associações emocionais, subjetivas ou culturais que uma palavra carrega, além do seu significado literal. Enveolve as sugestoes, sentimentos ou nuances.

🔎 Ex.: A palavra casa pode denotar uma estrutura de moradia, mas sua conotação pode variar, incluindo sentimentos de conforto, segurança ou nostalgia.

Já a **denotação** refere-se ao significado literal, objetivo e preciso de uma palavra, expressão ou símbolo. É a interpretação mais direta e factual do termo.

🔎 Ex.: Na frase "O gato está dormindo no sofá", a palavra gato denota o animal doméstico felino.

2.1.2) Ambiguidade

A **ambiguidade** ocorre quando uma expressão, palavra, frase ou estrutura gramatical possui **mais de uma interpretação possível**, tornando o significado incerto ou confuso.

🔎 Ex.: Ele viu o homem com o binóculo – a interpretação poderá ser feita de duas formas distintas: Ele viu o homem com o binóculo.

LÍNGUA INGLESA

Classe De Palavras

1) Introdução

Nesse momento, iremos estudar a classe de palavras na língua inglesa:

1 – Classe de Palavras: considerações iniciais; substantivo; adjetivos; advérbios; conjunções; artigos; formação de palavras – afixos.

2) Considerações Iniciais

As classes de palavras são categorias gramaticais que agrupam palavras com funções semelhantes em uma frase.

Vamos agora, estudar cada categoria gramatical, a fim de você adquirir uma base solida para a prova!

3) Substantivos (nous)

Para o estudo dos sinônimos na língua inglesa, sugerimos a criação de tabelas sobre os temas de substantivos, adjetivos e conjunções para fixar os termos em inglês e identificar nas respostas da questão da banca. Confira abaixo a lista de substantivos mais comuns na língua inglesa:

Nous	Substantivo	Nous	Substantivo
Apple	Maçã	Baby	Bebê
Back	Costas	Ball	Bola
Bear	urso	Bed	Cama
Bell	Sino	Bird	Pássaro
Birthday	Aniversário	Boat	Barco
Box	Caixa	Boy	Menino
Bread	Pão	Brother	Irmão
Cake	Bolo	Car	Carro
Cat	Gato	Chair	Cadeira
Chicken	Frango	Child	Criança
Children	Crianças	Christmas	Natal

Coat	Casaco	Corn	Milho
Cow	Vaca	Day	dia
Dog	Cachorro	Doll	Boneca
Door	Porta	Duck	Pato
Egg	Ovo	Eye	Olho
Farm	Fazenda	Farmer	Fazendeiro
Father	Pai	Feet	Pé
Fire	Fogo	Fish	Peixe
Floor	Chão / piso (interno)	Flower	Flor
Game	Jogo	Garden	Jardim
Girl	Menina	Good-bye	Tchau / adeus
Grass	Grama	Ground	Chão / solo (externo)
Hand	Mão	Head	Cabeça
Hill	Colina	Home	Casa
Horse	Cavalo	House	Casa
Kitty	Gatinho	Leg	Perna
Letter	Carta de correio	Man	homem
Men	Homens	Milk	Leite

Money	Dinheiro	Morning	manhã
Mother	Mãe	Name	Nome
Nest	Ninho	Night	Noite
Paper	Papel	Party	festa
Picture	Figura	Pig	Porco
Rabbit	Coelho	Rain	chuva
Ring	Anel	Robin	Famoso
Santa Claus	Papai Noel	School	Escola
Seed	Semente	Sheep	Ovelha
Shoe	Sapato	Sister	Irmã
Snow	Neve	Song	Canção / música
Squirrel	esquilo	Stick	Graveto
Street	Rua	Sun	Sol
Table	Mesa	Thing	Coisa
Time	Hora	Top	Principal
Toy	Brinquedo	Tree	Árvore
Watch	Relógio	Water	Água
Way	Caminho	Wind	Vento

Window	Janela	Wood	Madeira

Os substantivos são palavras que **nomeiam** pessoas, lugares, coisas, ideias ou conceitos. Por ser a classe mais abrangente, não há um padrão muito específico para o enquadramento, entretanto, as terminações mais comuns dos substantivos são **– tion, -ment, -ty**. Essas terminações desempenham um papel importante na criação de palavras que descrevem ações, estados ou qualidades específicas.

🔎 Ex.:

- tion	- ment	- ty
Information (informação)	Movement (movimento)	Reality (realidade)
Celebration (celebração)	Development (desenvolvimento)	Quality (qualidade)
Education (educação)	Adjustment (ajuste)	Quantity (quantidade)
Communication (comunicação)	Government (governo)	Responsibility (responsabilidade)
Examination (exame)	Improvement (melhoria)	Diversity (diversidade)

📝 **Tome nota!**

Observe que os sufixos **"-tion"** e **"-ment"** são derivados de **verbos**, enquanto o sufixo **"-ty"** é derivado de **adjetivos**.

RACIOCÍNIO LÓGICO

Lógica dedutiva, argumentativa e quantitativa

1) Introdução

Vamos iniciar os estudos sobre:

Lógica dedutiva, argumentativa e quantitativa.

A **lógica** é o estudo dos princípios do raciocínio válido e coerente. Nos concursos públicos, a habilidade de compreender, analisar e aplicar os conceitos de lógica dedutiva, argumentativa e quantitativa é indispensável para resolver questões com eficiência. Cada uma dessas vertentes tem características próprias, mas todas exigem atenção aos detalhes e rigor no encadeamento das ideias.

2) Lógica Dedutiva

2.1) Conceito

A **lógica dedutiva** parte de premissas gerais para chegar a conclusões particulares. Ou seja, se as premissas são verdadeiras e o raciocínio é válido, a conclusão também será necessariamente verdadeira.

2.2) Estrutura de um argumento dedutivo

Premissas: afirmações iniciais aceitas como verdadeiras.

Conclusão: resultado obtido a partir das premissas.

Validade: o argumento é válido se a conclusão decorre logicamente das premissas, independentemente de serem verdadeiras na realidade.

2.3) Exemplo prático

Premissa 1: Todos os policiais civis são servidores públicos.

Premissa 2: João é policial civil.

Conclusão: João é servidor público.

Esse é um argumento dedutivo válido porque a conclusão deriva logicamente das premissas.

2.4) Falácias comuns na lógica dedutiva

Afirmar o consequente:

❌ Se chover, a rua fica molhada.

A rua está molhada, então choveu. (FALSO, pois outras causas podem molhar a rua.)

Negar o antecedente:

❌ Se estudar, será aprovado.

Não estudou, então não será aprovado. (FALSO, pois pode ser aprovado por outros meios.)

3) Lógica Argumentativa

3.1) Conceito

A lógica argumentativa é usada para analisar a relação entre argumentos, identificando se são válidos, consistentes e relevantes para sustentar uma conclusão.

3.2) Estrutura de um argumento

Tese (conclusão): ponto principal a ser defendido.

Argumentos de apoio: razões ou evidências que sustentam a tese.

Contra-argumentos: refutações a possíveis objeções.

3.3) Exemplo prático

Tese: O uso de câmeras corporais deve ser obrigatório para policiais.

Argumentos:

Aumenta a transparência nas abordagens.

Reduz denúncias infundadas contra agentes.

Contra-argumento: O custo pode ser elevado.

Refutação: O benefício em termos de confiança pública supera o custo.

INFORMÁTICA

NOÇÕES DO SISTEMA OPERACIONAL

1) Introdução

Iniciaremos os estudos sobre o tema de:

Noções de sistema operacional

Neste capítulo estudaremos os sistemas operacionais Windows XP, Windows 7 e Windows 8, com ênfase no conceito e nas arquiteturas suportadas. Em provas, é comum que os examinadores cobrem a função do sistema operacional, a diferença entre 32 e 64 bits, os impactos em memória e programas, além de algumas características de interface de cada versão.

O sistema operacional é o software base que gerencia hardware e software, viabilizando a execução de programas e a interação do usuário com o computador. No ecossistema Windows, ele administra processador, memória, dispositivos de armazenamento, periféricos, arquivos e segurança, fornecendo interfaces (gráfica e de linha de comando) para operações cotidianas.

2) Arquiteturas: visão geral (32 × 64 bits)

De forma geral, a arquitetura de 32 bits endereça até aproximadamente 4 GB de memória, enquanto a arquitetura de 64 bits suporta muito mais memória e executa aplicações 64 bits com maior largura de dados. Programas de 32 bits costumam rodar em sistemas de 64 bits por meio de camadas de compatibilidade, mas o contrário não é possível. Drivers, em regra, devem corresponder à arquitetura do sistema (driver 64 bits para Windows 64 bits).

Tome nota!

Dica de prova: em regra, quem pode mais, pode menos. O Windows de 64 bits pode executar programas de 32 bits, mas o inverso não ocorre.

2.1) Windows XP: conceito e arquitetura

O Windows XP, baseado no núcleo NT, trouxe estabilidade e leveza para a época, com menu Iniciar clássico, painel de controle e fortalecimento do sistema de arquivos NTFS. Ele realiza o gerenciamento de processos, memória, dispositivos, contas de usuário e permissões, sendo uma versão que marcou época.

Quanto à arquitetura, o XP foi distribuído em versões 32 bits e 64 bits (menos comuns). Na prática, o XP 32 bits fica limitado a cerca de 4 GB de RAM, enquanto o XP 64 bits amplia o teto teórico de memória, mas exige drivers e aplicativos compatíveis.

2.2) Windows 7: conceito e arquitetura

O Windows 7 aperfeiçoou a interface com o **recurso Aero**, listas de atalho na barra de tarefas e melhorias de desempenho e segurança, mantendo a lógica tradicional de arquivos e pastas no NTFS. Como sistema, ele centraliza a administração de processos, serviços, memória, dispositivos e rede. Em arquitetura, o Windows 7 foi lançado em 32 e 64 bits. A versão de 32 bits **mantém o limite prático** de aproximadamente 4 GB de RAM, enquanto a versão 64 bits suporta muito mais memória, variando de acordo com a edição (Home, Professional, Enterprise).

2.3) Windows 8 (e 8.1): conceito e arquitetura

O Windows 8 introduziu a **interface** "Metro" (tela Iniciar com blocos) e integrações modernas, permanecendo baseado no mesmo núcleo NT. O Windows 8.1 trouxe ajustes importantes de usabilidade.
Em arquitetura, também foi lançado em 32 e 64 bits. A versão de 32 bits permanece limitada a ~4 GB de RAM, enquanto a de 64 bits suporta valores muito maiores, variando por edição e hardware. Programas de 32 bits continuam compatíveis em sistemas de 64 bits.

Tome nota!

Em uma máquina de 64 bits, a arquitetura de 32 bits pode ser instalada perfeitamente, embora não seja o recomendado. Portanto, lembre-se: em informática, quem pode mais, pode menos.

CRIMINALÍSTICA

Fundamentos da Criminalística

1) Introdução

Vamos iniciar os estudos sobre:

Finalidade: constatação do fato, verificação de meios, modos e possível indicação da autoria.
Métodos da Criminalística.

A **Criminalística** ocupa posição central nas rotinas investigativas e no processo penal, pois transforma **vestígios materiais** em **informação técnica confiável**, apta a subsidiar decisões de grande impacto: decretação de prisões, recebimento de denúncias, sentenças condenatórias ou absolutórias. Em provas de concursos, o tema aparece tanto em **noções gerais** (conceitos, finalidades, princípios e métodos), quanto em abordagens **aplicadas** (cadeia de custódia, cena de crime, vestígios e exames periciais). Dominar esses fundamentos permite ao concurseiro transitar com segurança do plano teórico ao prático, reconhecendo o que é **prova técnica**, como ela é **produzida** e **validada**.

9) A base científica da Criminalística

A Criminalística se estrutura sobre **postulados universais** que dão validade ao trabalho pericial. Esses princípios garantem que a atividade não seja mera especulação, mas sim **ciência aplicada**, fundada em observação, experimentação e raciocínio lógico. São eles que orientam a coleta, a preservação e a análise dos vestígios, assegurando que os resultados possam ser usados como prova no processo penal.

9.1) Princípio de Locard (ou da Troca)

Formulado por Edmond Locard, é o mais conhecido da Criminalística. Estabelece que **"todo contato deixa uma marca"**. Isso significa que o autor de um crime sempre leva algo do local e deixa algo nele.

🔎 **Exemplo prático**:

Em um roubo de residência, o criminoso pode deixar impressões digitais em uma janela e levar consigo partículas de vidro na roupa.

Esse princípio é a razão de ser da perícia: se há crime, há vestígio.

9.2) Princípio da Correspondência dos Vestígios

Afirma que objetos que entram em contato deixam marcas recíprocas e compatíveis.

🔎 **Exemplo prático**:

Um projétil disparado por uma arma recebe estrias únicas deixadas pelo cano, de modo que cada bala pode ser associada à arma que a disparou.

Esse princípio fundamenta áreas como a **balística forense**.

9.3) Princípio da Reconstrução Fática

Os vestígios, analisados de forma integrada, permitem **reconstituir a dinâmica do crime**.

🔎 **Exemplo prático**:

A posição do corpo, o padrão das manchas de sangue e a trajetória dos projéteis podem indicar se a vítima foi surpreendida de frente ou pelas costas, se houve luta corporal ou disparos à distância.

9.4) Princípio da Causalidade

Todo efeito tem uma causa determinada. Logo, cada vestígio encontrado deve ser analisado em busca de sua origem.

🔎 **Exemplo prático**:

Uma marca de pneu em local de atropelamento deve ser vinculada ao veículo que a produziu, indicando velocidade, trajetória e ponto de impacto.

9.5) Princípio da Probabilidade

As conclusões periciais não são verdades absolutas, mas resultados baseados em **graus de certeza científica**. O perito trabalha com margens de erro e expressa probabilidades.

🔎 **Exemplo prático**:

Em exame de DNA, pode-se afirmar que existe uma chance de 99,9% de o material genético ser do investigado.

9.6) Princípio da Observação e Documentação

Todo vestígio deve ser **observado, descrito e registrado rigorosamente**, desde a coleta até a apresentação do laudo. Esse princípio está diretamente ligado à **cadeia de custódia**, que assegura a integridade da prova.

🔎 **Exemplo prático**:

Fotografar, lacrar e etiquetar um cartucho de munição recolhido no local do crime, registrando a hora, data e responsável pela coleta.

a) Princípios da Criminalística

Princípio	Definição	Exemplo prático
Locard (Troca)	Todo contato deixa uma marca	Vidro na roupa e digitais na janela
Correspondência	Marcas recíprocas entre objetos	Estrias do projétil e arma de fogo

Clique aqui para conhecer o material completo

Princípio	Definição	Exemplo prático
Reconstrução fática	Vestígios reconstroem a dinâmica	Trajetória de tiros e manchas de sangue
Causalidade	Todo efeito tem uma causa	Marca de pneu ligada ao veículo
Probabilidade	Conclusões com margens de erro	DNA com 99,9% de compatibilidade
Observação e documentação	Registro e guarda dos vestígios	Lacre e fotografia de munição

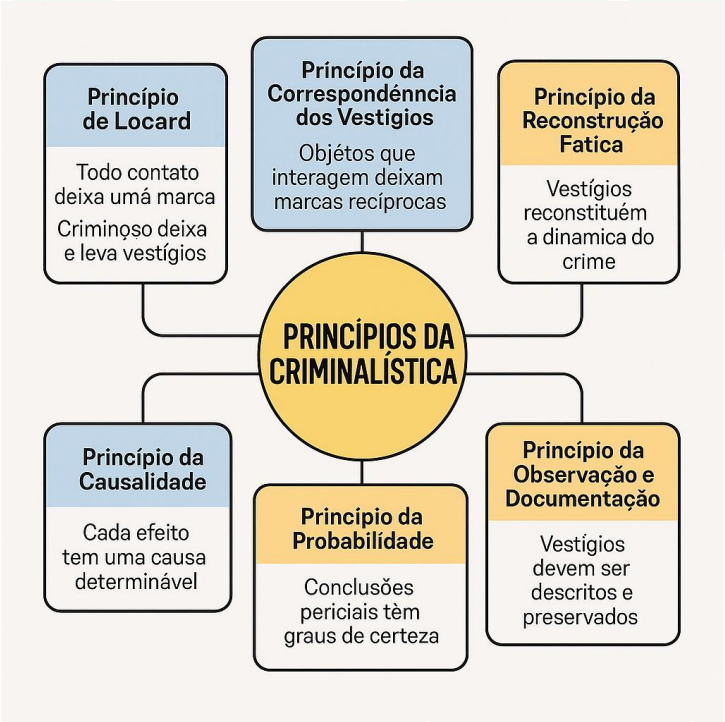

10) Finalidade da Criminalística

A Criminalística cumpre funções específicas dentro da investigação e do processo penal. Sua finalidade não é apenas fornecer dados técnicos, mas **transformar vestígios em informações úteis** para a apuração dos fatos. Entre os objetivos centrais, destacam-se:

a) Constatação do fato

A primeira finalidade é verificar **se realmente ocorreu um crime**. A materialidade delitiva precisa ser confirmada cientificamente.

🔎 **Exemplo prático**: em um suposto homicídio por envenenamento, é a perícia que confirma, por exames toxicológicos, a presença de substância letal no organismo da vítima.

→ **Importância em concursos**: sempre que houver dúvida sobre a materialidade, o candidato deve lembrar que a Criminalística atua para **constatar o fato delituoso**.

b) Verificação dos meios e modos

Outro ponto fundamental é identificar **quais instrumentos e métodos foram utilizados** para a prática do crime.

🔎 **Exemplo prático**: em um arrombamento, o exame da fechadura pode revelar se ela foi violada por chave falsa, pé de cabra ou explosivo.

→ **Na prática forense**: essa verificação ajuda a diferenciar qualificadoras no Código Penal, como a destruição de obstáculo em furto.

c) Indicação da autoria

Embora não seja papel da Criminalística apontar **responsabilidade jurídica**, ela pode indicar **possíveis autores** por meio da vinculação de vestígios.

🔎 **Exemplo prático**: o DNA encontrado em um cigarro no local do crime é comparado ao perfil genético do suspeito, apontando possível autoria.

→ **Limite**: a perícia não acusa nem condena, mas fornece elementos técnicos que fortalecem a investigação e auxiliam o juiz na decisão.

d) Finalidade da Criminalística

Finalidade	Descrição	Exemplo prático
Constatação do fato	Confirma a existência do crime	Exame toxicológico em envenenamento
Verificação de meios e modos	Identifica instrumentos e dinâmica	Fechadura violada por pé de cabra
Indicação da autoria	Relaciona vestígios ao suspeito	DNA em objeto ligado ao réu

Importante!

A Criminalística existe para **comprovar que o fato ocorreu**, **explicar como ocorreu** e **relacionar elementos ao possível autor**, sempre com rigor técnico e sem substituir a análise jurídica.

11) Métodos da Criminalística

A Criminalística, como ciência aplicada, utiliza **métodos científicos próprios**, adaptados da metodologia geral das ciências naturais. O objetivo é conferir racionalidade, objetividade e confiabilidade à análise dos vestígios. Cada método tem aplicação específica, mas todos se complementam na construção do laudo pericial.

Métodos da Criminalística

Método	Descrição	Exemplo prático
Observação	Analisar vestígios in loco	Arma fotografada no local do crime
Comparação	Confrontar com padrões	Impressão digital x suspeito

Clique aqui para conhecer o material completo

Método	Descrição	Exemplo prático
Experimentação	Reproduzir condições em laboratório	Teste de resíduos de pólvora
Mensuração	Medir dimensões e distâncias	Marcas de frenagem em acidente
Reprodução Simulada	Recriar cena para testar hipóteses	Reconstituição de homicídio

Tome nota!

Os métodos da **Criminalística não são isolados**; em regra, um mesmo caso demanda a aplicação combinada de observação inicial, mensuração precisa, experimentação em laboratório, comparação com padrões e eventual reprodução simulada, compondo um processo lógico que assegura a validade científica das conclusões periciais.

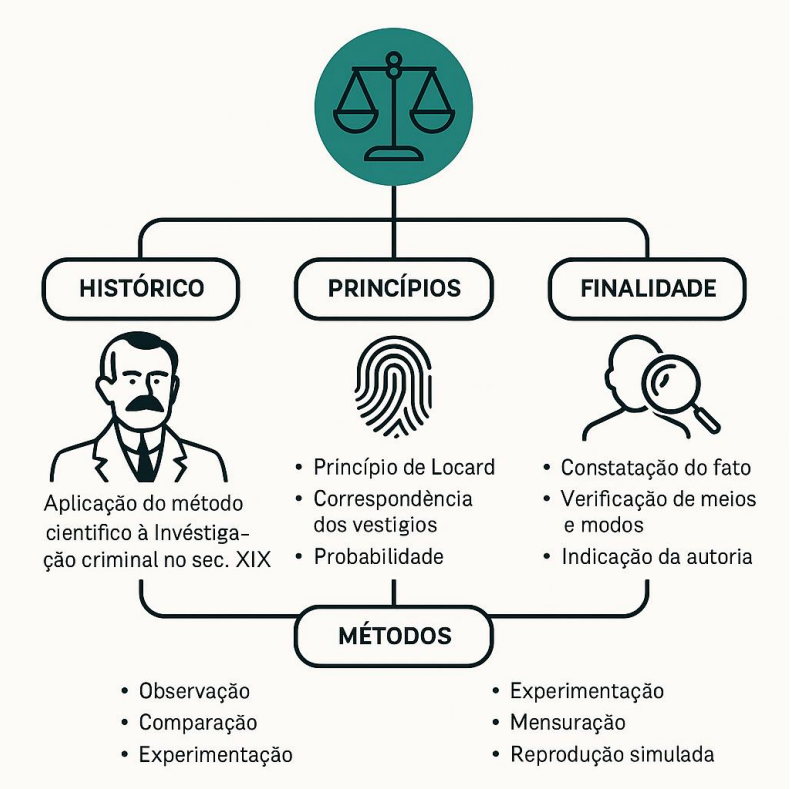

12) Resumo

A Criminalística, como ciência aplicada, consolidou-se a partir da aplicação de métodos científicos à investigação criminal, especialmente a partir do século XIX, com a formulação do **Princípio de Locard**, que transformou a análise de vestígios em ferramenta indispensável na elucidação de delitos. No Brasil, sua relevância foi reforçada pelo Código de Processo Penal, que determina a indispensabilidade do exame pericial em crimes que deixam vestígios, sob pena de nulidade.

Os **postulados da Criminalística** constituem a base de sua doutrina: o princípio da troca garante que todo crime deixa marcas; o princípio da correspondência permite associar objetos e vestígios; o princípio da reconstrução fática possibilita reconstituir a dinâmica do crime; o princípio da causalidade busca identificar a origem de cada efeito encontrado; o princípio da probabilidade reconhece a natureza científica, mas não absoluta, das conclusões periciais; e o princípio da observação e documentação assegura a rastreabilidade e autenticidade das provas, preservando a cadeia de custódia.

Quanto às **finalidades**, a Criminalística cumpre papel triplo:

→ **Constatar a existência do fato criminoso** (materialidade).

→ **Verificar os meios e modos empregados** (dinâmica e qualificadoras).

→ **Indicar possíveis autores** por meio da vinculação técnica dos vestígios.

Já os **métodos da Criminalística** dão o caráter científico ao exame pericial: a observação inicial dos vestígios, a comparação com padrões, a experimentação em condições controladas, a mensuração objetiva e a reprodução simulada da cena do crime. Juntos, esses métodos garantem que os resultados obtidos sejam confiáveis e utilizáveis no processo penal.

Em resumo, a Criminalística não apenas fortalece a investigação criminal, mas também assegura maior segurança jurídica no processo, pois entrega à autoridade judicial **provas técnicas, objetivas e fundamentadas em ciência**. Para o concurseiro, compreender seus fundamentos é essencial, já que as bancas cobram tanto a teoria geral (conceitos, princípios e métodos) quanto a aplicação prática (cadeia de custódia, áreas de atuação e exemplos típicos).

MEDICINA LEGAL

Inicialmente precisamos compreender o conceito e algumas características específicas da matéria de medicina legal.

Conceito

A **Medicina Legal** é uma especialidade médica que lida com a aplicação dos princípios e conhecimentos médicos na resolução de questões legais e judiciais. Ela desempenha um papel fundamental no sistema de justiça, contribuindo para a investigação de crimes, a determinação de causas de morte, a avaliação de danos corporais e a análise de questões médicas relacionadas a processos legais.

A Medicina Legal é uma disciplina ampla que abrange diversos ramos ou áreas de especialização, cada um focado em aspectos específicos das questões médico-legais. Abaixo, estão alguns dos principais ramos da Medicina Legal:

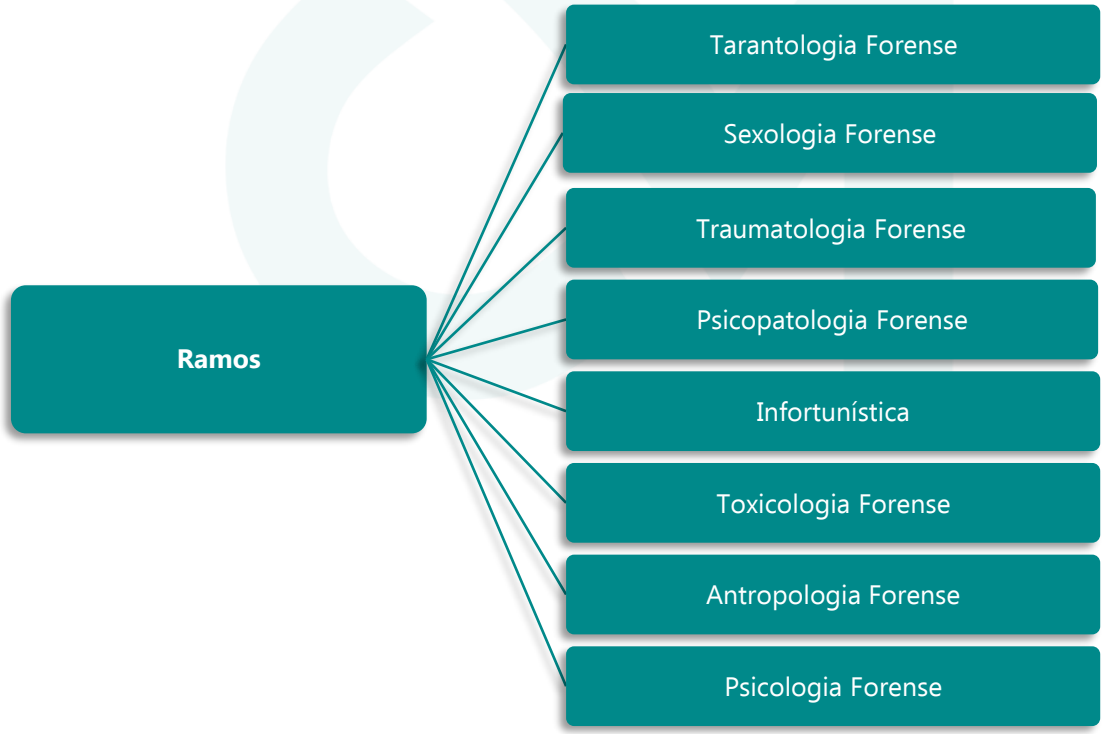

Da Necessidade e da Utilização da Medicina Legal em Outros Ramos do Direito

A Medicina Legal desempenha um papel fundamental em diversos ramos do direito, pois fornece conhecimentos médicos e científicos que auxiliam na resolução de questões legais complexas.

Genética Forense

1) Introdução

Vamos iniciar os estudos sobre:

> 2. Genética Forense: Conceitos básicos de genética médico-legal. Investigação de paternidade e maternidade. Aplicações médico-legais do DNA.

A **genética forense** é uma das áreas mais modernas e impactantes da medicina legal. Ela utiliza os conhecimentos da biologia molecular para identificar indivíduos, estabelecer vínculos genéticos e solucionar dúvidas relacionadas a investigações criminais, civis e familiares. Por meio do estudo do DNA — ácido desoxirribonucleico — é possível determinar a origem biológica de uma amostra, confirmar paternidade ou maternidade, identificar vítimas de desastres, reconhecer autores de crimes e até reconstituir eventos passados com alto grau de precisão científica.

A aplicação do DNA revolucionou a perícia médico-legal a partir da década de 1980, quando o britânico Alec Jeffreys desenvolveu o conceito de "impressão genética" (*DNA fingerprint*). Desde então, os exames genéticos tornaram-se o padrão-ouro para identificação humana, devido à sua especificidade e confiabilidade. No Brasil, o uso do DNA em investigações é regulado por leis e normas técnicas que asseguram a validade das provas periciais e o respeito à dignidade humana.

O conhecimento da genética forense é frequentemente exigido em provas de concursos para carreiras policiais, periciais e jurídicas, pois combina fundamentos biológicos com implicações legais e processuais. O concurseiro deve compreender não apenas os conceitos de hereditariedade e variabilidade genética, mas também a forma como essas informações são aplicadas na prática pericial.

Clique aqui para conhecer o material completo

Parabéns por ter chegado até aqui.

Futuro(a) aprovado no **Instituto-Geral de Perícias do Estado do Rio Grande do Sul**: saiba que nosso material que é direto ao ponto, irá facilitar sua revisão e ajudar e muitoooo o seu estudo!

Não perca essa oportunidade de ter acesso a esse material completo.

Faça sua parte nos estudos e estude de forma estratégica para esse certame, pois isso aumentará muito as suas chances de ser aprovado.

Clique aqui para ter acesso ao material completo

Clique aqui para conhecer o material completo

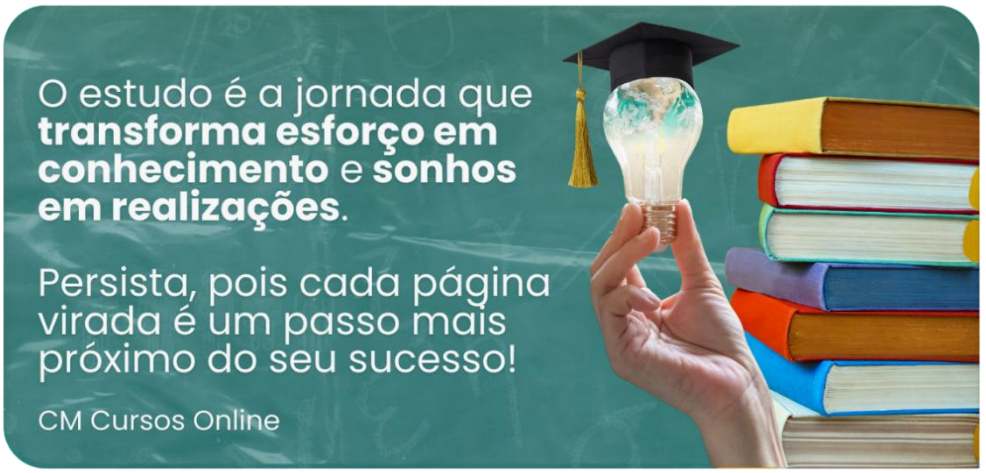

Bora para cima!